


AJUSTES GENERALES


- Vista de inicio al aula
- Paneles o bloques
- A la izquierda de la ventana se observa el bloque de

 **Página Principal**

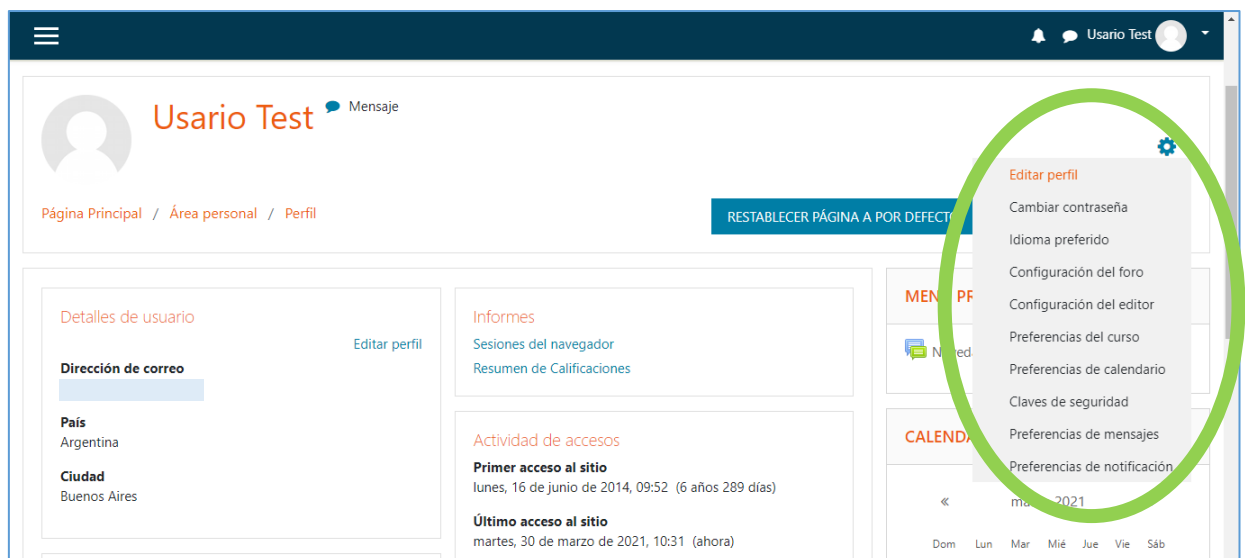


Se puede ocultar o desplegar cuando sea necesario
Desde allí se puede acceder de manera rápida a las distintas aulas
donde se está matriculado

- Editar perfil
 - a) [CAMBIO DE USUARIO DE MAIL](#)
 - b) [IMAGEN](#)
 - c) [MENSAJERÍA](#)



➤ Al clicar en **Perfil** se despliegan las siguientes opciones



➤ En **Editar perfil** se despliega una ventana donde se puede modificar datos e incorporar imagen

Usuario Test Mensaje

Página Principal / Área personal / Preferencias / Cuenta de usuario / Editar perfil

Usuario Test

- General
- Imagen del usuario
- Nombres adicionales
- Intereses
- Opcional

Al clicar en *Expandir todo* o *Colapsar todo* se pueden ver los distintos ítems a editar

Expandir todo

ACTUALIZAR INFORMACIÓN PERSONAL CANCELAR

En este formulario hay campos obligatorios

MENÚ PRINCIPAL

Novedades del sitio

CALENDARIO

« marzo 2021 »

Dom	Lun	Mar	Mié	Jue	Vie	Sáb
	1	2	3	4	5	6
7	8	9	10	11	12	13
14	15	16	17	18	19	20
21	22	23	24	25	26	27
28	29	30	31			

Si necesitas ayuda envíanos un correo a: aulavirtualpelle@gmail.com

- General

Expandir todo

Novedades del sitio

CALENDARIO

« marzo 2021 »

Dom	Lun	Mar	Mié	Jue	Vie	Sáb
	1	2	3	4	5	6
7	8	9	10	11	12	13
14	15	16	17	18	19	20
21	22	23	24	25	26	27
28	29	30	31			

Si necesitas ayuda envíanos un correo a: aulavirtualpelle@gmail.com

DESCARGAR APP

GET IT ON

General

Nombre: Usuario

Apellido(s): Test

Dirección de correo: [Redacted]

Mostrar correo: Mostrar mi dirección de correo sólo a mí

Ciudad: Buenos Aires

Seleccione su país: Argentina

Zona horaria: Zona horaria del servidor (UTC-3)

Descripción: [Rich text editor]

- Desde este ítem se puede modificar el mail y se sugiere mantener la configuración por defecto

Dirección de correo: [Redacted]@hotmail.com

Mostrar correo: Mostrar mi dirección de correo sólo a mí

Ciudad:

Seleccione su país: Argentina

Ocultar a todos mi dirección de correo

Mostrar a todos mi dirección de correo

Mostrar mi dirección de correo sólo a mis compañeros de curso

- Imagen del usuario

▼ Imagen del usuario

Imagen actual Ninguno

Imagen nueva ?

Tamaño máximo de archivo: 300MB, número máximo de archivos: 1

Archivos

Puede arrastrar y soltar archivos aquí para añadirlos

Tipos de archivo aceptados:
Image files to be optimised, such as badges .gif .jpe .jpeg .jpg .png

Descripción de la imagen

- Se puede agregar o arrastrar una imagen a la flecha azul

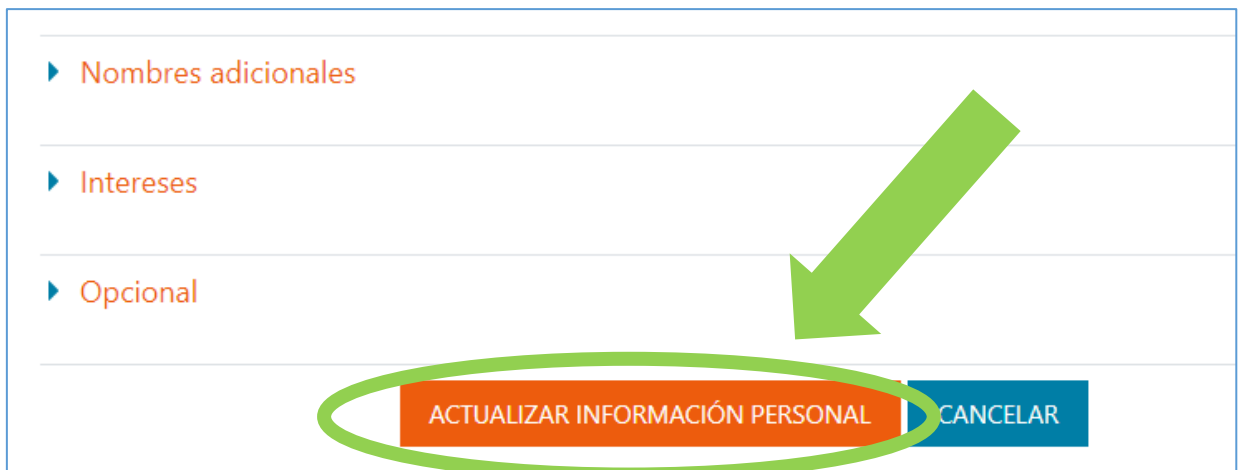
Tamaño máximo de archivo: 300MB, número máximo de archivos: 1

Archivos

Puede arrastrar y soltar archivos aquí para añadirlos

- Los siguientes ítems no son necesarios de editar ni obligatorios
- Luego hacer clic en

ACTUALIZAR INFORMACIÓN PERSONAL



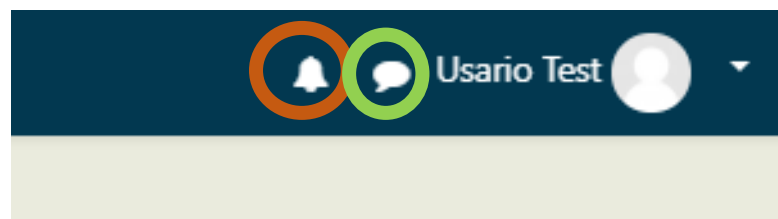
▶ Nombres adicionales


▶ Intereses

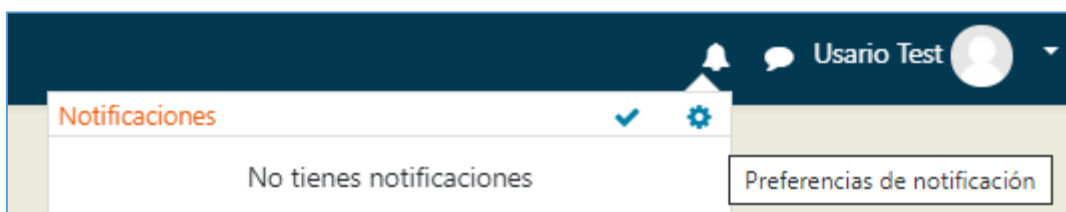
▶ Opcional


ACTUALIZAR INFORMACIÓN PERSONAL CANCELAR

- Notificaciones y Mensajería



- ✓ El ícono de la campana  muestra las notificaciones, al hacer clic despliega una pequeña ventana y muestra un símbolo



- ✓ En la tuerca dentada  se puede editar la configuración preestablecida con respecto a las notificaciones
- ✓ Un ejemplo se puede observar en la siguiente imagen

Página Principal / Área personal / Preferencias / Cuenta de usuario / Preferencias de notificación

Preferencias de notificación

☐ Desactivar las notificaciones

	Notificación emergente			
	En línea	Desconectad	En línea	Desconectad
Tarea	?	?	?	?
Notificaciones de tareas	No	No	Sí	Sí
Foro	En línea	Desconectad	En línea	Desconectad
Mensajes suscritos del foro	No	No	Sí	Sí
Compendios suscritos del foro	No	No	Sí	Sí
Lección	En línea	Desconectad	En línea	Desconectad

MENÚ PRINCIPAL


Novedades del sitio

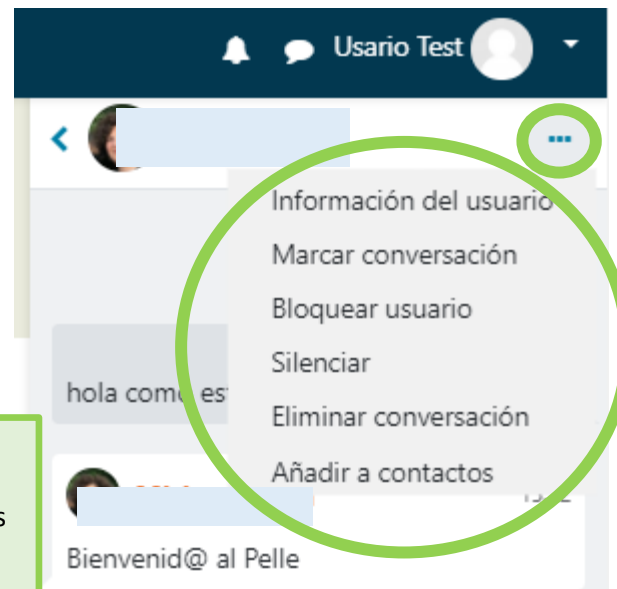
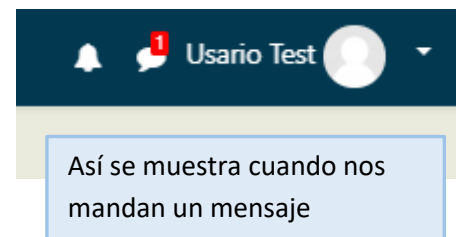
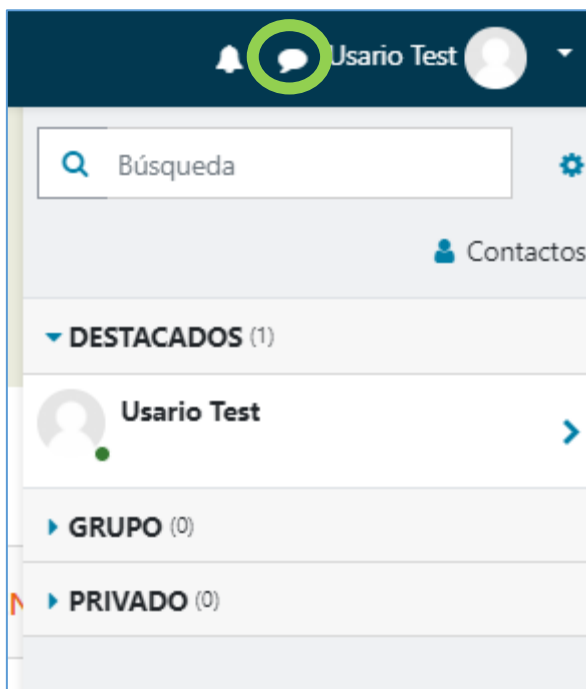
CALENDARIO

« marzo 2021 »

Dom	Lun	Mar	Mié	Jue	Vie	Sáb
	1	2	3	4	5	6
7	8	9	10	11	12	13
14	15	16	17	18	19	20
21	22	23	24	25	26	27
28	29	30	31			

Si necesitas ayuda envíanos un correo a: aulavirtualpelle@gmail.com

- ✓ En el siguiente ícono  se despliega la mensajería, se muestra si hay algún mensaje o se puede buscar un contacto para dar una comunicación



Haciendo clic en los 3... como muestra el círculo más pequeño, se despliegan opciones para realizar en el caso necesario